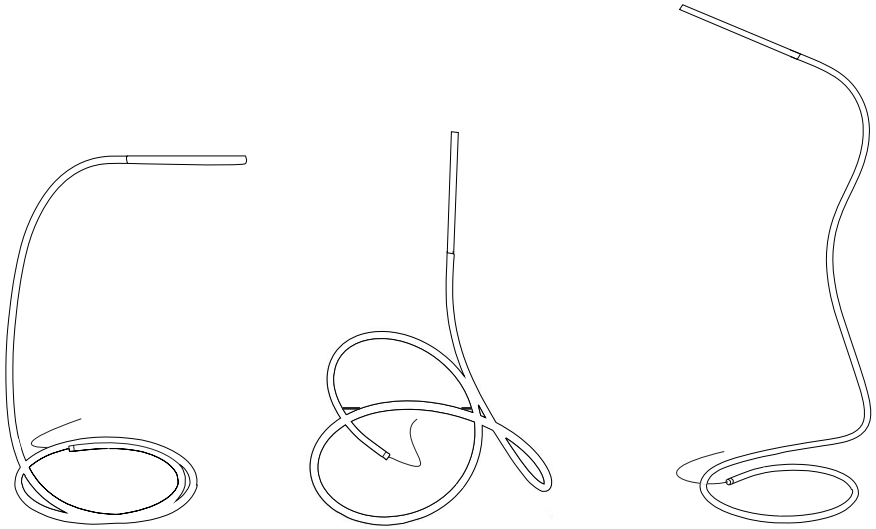

SPECIFICATIONS

Input: 100-240V - 50/60 Hz
Output: 24 vdc - 0,75A
Consuption power : 8 x 1 = 8 watts
700 Lumens
Color temperature: 2700-2800k (warm white) LED duration: +/- 50 000 hours

_-Structures

8, rue du Roi Albert
44000 Nantes - France
00 33 (0)9 84 34 52 00
contact@structures.me
www.structures.me

FABRIQUE EN FRANCE

S7 Origin Instructions

Félicitations !

Vous êtes l'heureux propriétaire de la nouvelle génération de luminaire S7, dotée d'une totale modularité (forme, hauteur, orientation et intensité).
Avec S7, la lumière n'est plus figée... Elle va pouvoir évoluer selon vos envies, vos besoins...
Vous pouvez adapter la lumière à tous vos espaces de vie.
Votre lampe a été conçue et fabriquée en France avec le plus grand soin.

A vous de jouer !

CLASSIFICATION IP

La connexion entre la tête de lampe et le tube structurel S7 est IP54, à l'exception des têtes de lampe en bois et Wish: connexion IP30.

Lorsque les câbles d'alimentation sont déconnectés, il faut IMPERATIVEMENT visser les bouchons d'étanchéité pour protéger le matériel de l'humidité et de la poussière.

Dans le cas du choix de l'alimentation OUTDOOR (sans variateur), la connexion de la prise à la lampe est IP44 UNIQUEMENT si le connecteur de l'alimentation est correctement vissé (quart de tour) à la lampe.

GARANTIE

Votre luminaire S7 est garanti 2 ans pièces et main d'oeuvre (date de facturation faisant foi).

La garantie n'est pas valable dans les cas suivants:

> Cintrage excessif du tube structurel dépassant le diamètre du socle.
> Décollage des éléments de connexion du fait du non-respect des consignes d'utilisation.
> Utilisation impropre ou avec négligeance du luminaire.
> Installation électrique non conforme aux normes en vigueur.
> Dommages causés par des évènements accidentels ou cas de force majeur, foudre, inondation, incendie, par des conditions environnementales, climatiques ou d'autres natures incompatibles avec le produit.
> Dommages suite au transport ou à la manutention.
> Infiltration d'eau dans les connecteurs de la lampe et de la batterie dûe à la non-utilisation des bouchons d'étanchéité.
> Dommages dûs à la connexion du chargeur de la batterie directement à la lampe sans utilisation de la batterie (batterie en option).

1X
Lampe S7 Origin comprenant une structure modulable et une tête de lampe

1X
un socle démontable

1X
Prise avec variateur pour la version INDOOR ou une prise étanche IP44 pour la version OUTDOOR

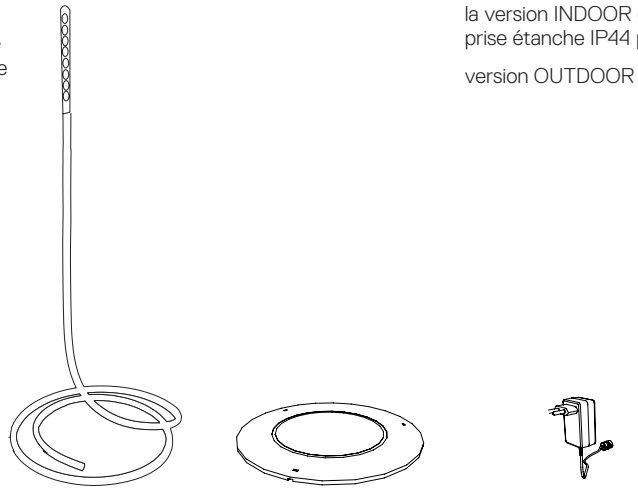

ATTENTION
La sécurité de l'appareil n'est garantie que si les instructions sont convenablement suivies. Il est donc nécessaire de les lire attentivement et de les conserver.

INSTRUCTIONS À LIRE AVANT TOUTE UTILISATION

PRÉCAUTIONS D'EMPLOI :
Ne pas faire une quelconque intervention sur votre luminaire sans couper le courant.
Le tube flexible ne doit pas être cintré plus que le diamètre du socle.
Ne pas utiliser de source d'alimentation autre que celle fournie.
Ne pas tenter de connecter de tête de lampe autre que celles vendues sous la marque Structures.
Ne pas tenter d'introduire des objets ou autres corps étrangers dans les éléments de connexion du luminaire et de la batterie.

CONSIGNES D'INSTALLATION ET D'UTILISATION :
Avant de mettre en forme la structure modulable de la lampe, assurez-vous que le câble d'alimentation et la tête de lampe soient déconnectés.

1 > Ecarter jusqu'à la perpendiculaire les deux anneaux supérieurs de celui fixé au socle.

2 > Positionner un pied sur le socle.
Avec les deux mains, saisir l'anneau qui est à la verticale et le DEROULER vers le haut de sorte à déployer la lampe.

3 > Modifier la forme selon votre envie. Pensez à garder les mains bien écartées pour créer de belles courbes!

4 > Connecter la tête de lampe puis le câble d'alimentation au bas de la structure.
Allumez !

1

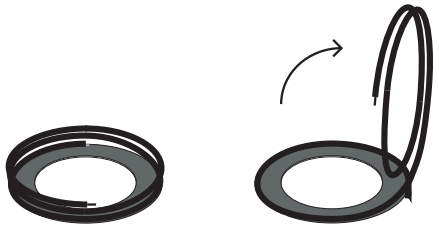

2 & 3

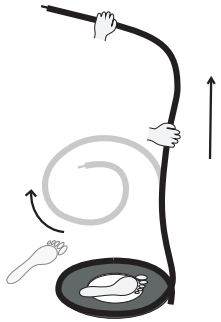

4

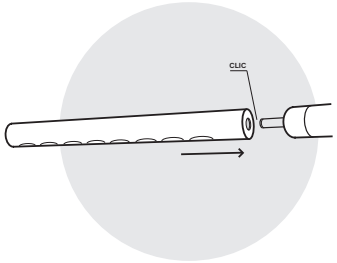

Créez votre forme !
Rendez-vous sur Youtube «**structures.me**»